

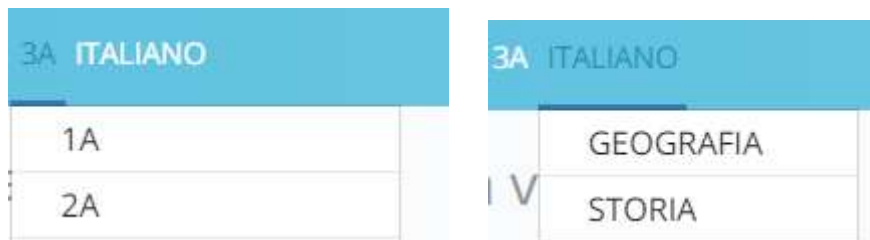
Creazione "Eventi/Documenti" classi materia al fine di condividere materiali

In questa guida, vedremo come creare un documento, caricare del materiale ed assegnare i compiti alla classe.

INSERIMENTO DA PARTE DEL DOCENTE

Dopo aver effettuato l'accesso con le proprie credenziali di **docente** e aver scelto una **classe (es. 3A)** ed una **materia (es. Italiano)**,

1. Cliccare nell'icona "**Documenti ed Eventi**" (facciamo notare che il documento verrà caricato nella classe e nella materia con cui si sta lavorando)



Cosa vuoi fare?



Registro di classe



Assenze



Voti



Calendario



Argomenti



Documenti ed Eventi



2. cliccare in **"Per classe/materia"** e successivamente sul tasto



+ Crea nuovo

Cosa vuoi fare?



Per docente



Per classe



Per classe/materia



Materiale per docente

3. Compilare i campi richiesti per caricare il materiale da condividere con la classe.
Facciamo notare che è possibile caricare uno o più file di qualsiasi formato.



Cerca..



📅 Registro di classe

👤 Assenze ▾

🏛 Voti ▾

📌 Note ▾

📊 Report ▾

📅 Calendario

📁 Argomenti ▾

📁 Documenti ed Eventi ▾

🎓 Scrutinio ▾

🗣 Colloqui

📁 Bacheche della scuola

📄 Modulistica

? Questionari

€ Rendicontazione

📖 Libri

🔒 Whistleblowing

🗣 Formazioni

⚙ Vidimazioni

Modifica documento per classe/materia

🗑 Elimina

✎ Salva

Inserire la data per quando dovrebbe essere consegnato il lavoro/com

Documento per classe/materia

Ultima modifica

ALIGHIERI DANTE - 03/03/2020 16:27

Nome *

Inserire il nome del evento/documento

Materiale per lezione a distanza di Italiano

Tipo *

Scegliere il tipo di evento/documento

Materiale didattico ▾

Descrizione

E' possibile inserire una descrizione (es. I compiti da fare)

Studiare pag 75 libro delle Letture, ripassare grammatica e completare gli esercizi 2e3 della dispensa allegata.
Buon lavoro!

Date

Data inizio *

09/03/2020

Data fine *

09/03/2020

Nel registro del docente sarà presente un elenco con tutti gli eventi/documenti caricati. Il docente potrà vedere per quale disciplina, nome del file, se ha inserito degli allegati se il documento è pubblicato in area tutore/studente. Con il



tasto il docente potrà sempre entrare e aggiungere/modificare il materiale caricato.

Cerca..



Registro di classe

Assenze

Voti

Note

Report

Calendario

Argomenti

Documenti ed Eventi

Per docente

Per classe

Per classe/materia

Per alunno

Personalì

Materiale per docente

Scrutinio

Colloqui

Bacheche della scuola

Eventi/documenti per classe/materia

✓ Documento per classe/materia modificato con successo

+ Crea nuovo

1 risultati

<input type="checkbox"/>	Azioni	Materia	Tipo	Allegati	Nome	Data inizio
	Togli filtri	Contiene	Contiene		Contiene	Uguale
	Ricerca		Materiale didattic			
<input type="checkbox"/>		ITALIANO	Materiale didattico	✓	Materiale per lezione a distanza di Italiano	03-03-2020
<input type="checkbox"/>	Azioni	Materia	Tipo	Allegati	Nome	Data inizio

VISUALIZZAZIONE DA PARTE DEL TUTORE/STUDENTE

Il tutore/studente dopo aver effettuato l'accesso potrà consultare il materiale caricato cliccando:

1. cliccare su **"Argomenti - eventi - documenti"**

Dove vuoi andare?



Assenze



Voti



Note



Documenti



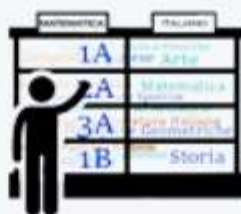
Questionari



Colloqui

2. cliccare in **"Documenti per Classe/Materia"**

Dove vuoi andare?



Argomenti di lezione




Documenti per classe



Documenti



Materiale per docente

3. il tutore/studente troverà elenco di materiali caricati per le varie discipline e a destra potrà cliccare nella  di informazioni.



Cerca..



Assenze

Voti ▾

Note

Argomenti - eventi -
documenti ▾

Argomenti di lezione

Documenti per classe

Documenti per
classe/materia

Documento per alunno

Materiale per docente

Documenti

Questionari

Colloqui



Modulistica

Bacheche

Documenti/eventi per classe/materia

1 risultati

Materia	Tipo	Nome	Data inizio
Contiene ▾	Contiene ▾	Contiene ▾	Uguale
▾	Materiale didattico ▾		
ITALIANO	Materiale didattico	Materiale per lezione a distanza di Italiano	03-03-2020
Materia	Tipo	Nome	Data inizio

4. il tutore troverà il dettaglio del materiale caricato con la relativa descrizione e potrà scaricare gli eventuali allegati con i pulsanti relativi  

Dettaglio documento/evento classe/materia

Autore	ALIGHIERI DANTE
Classe	3A
Materia	ITALIANO
Nome	Materiale per lezione a distanza di Italiano
Tipo	Materiale didattico
Data inizio	03/03/2020
Data fine	03/03/2020
Descrizione	Leggere attentamente il materiale caricato. Ci vediamo presto.
Allegati	Dispense Italiano.pdf  